


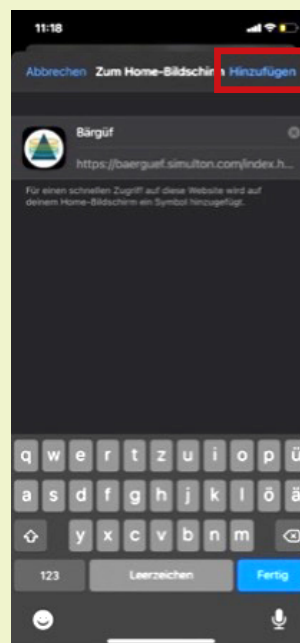
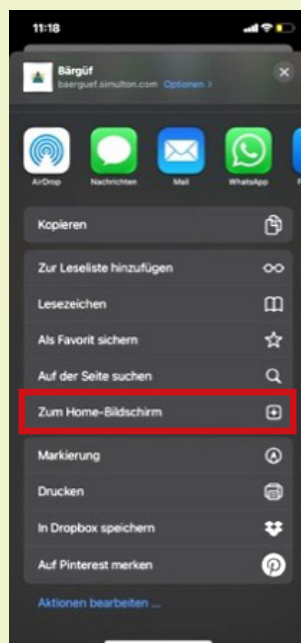
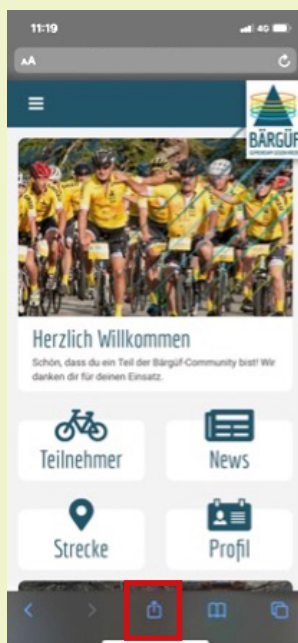
# Teilnehmerinformationen App Bärgruf 2021

1. QR-Code scannen oder Link im Safari (iOS) oder Google eingeben (<https://app.baerguef.ch/>)

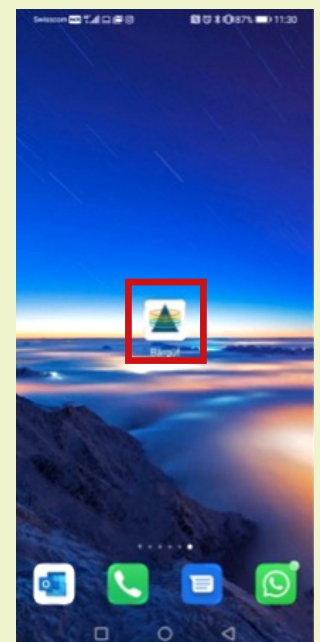
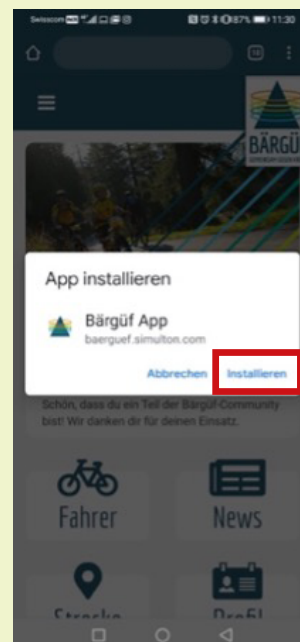
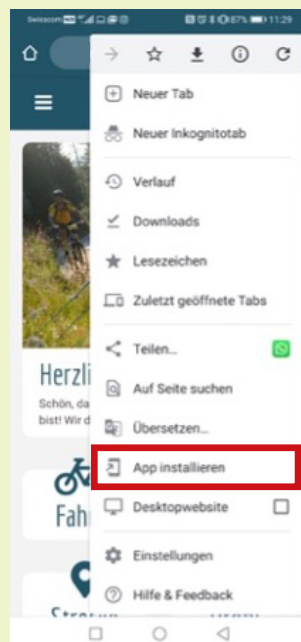


2. Web / App zum Homebildschirm hinzufügen

## a. iOS Anleitung

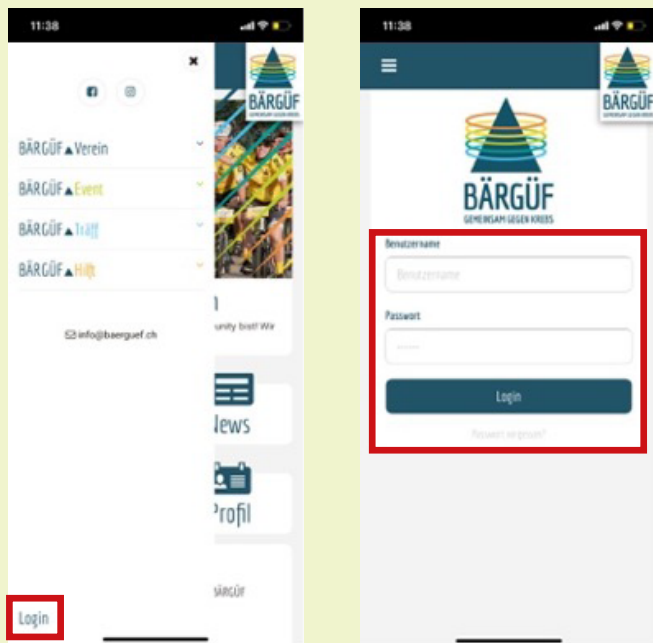


## b. Android Anleitung

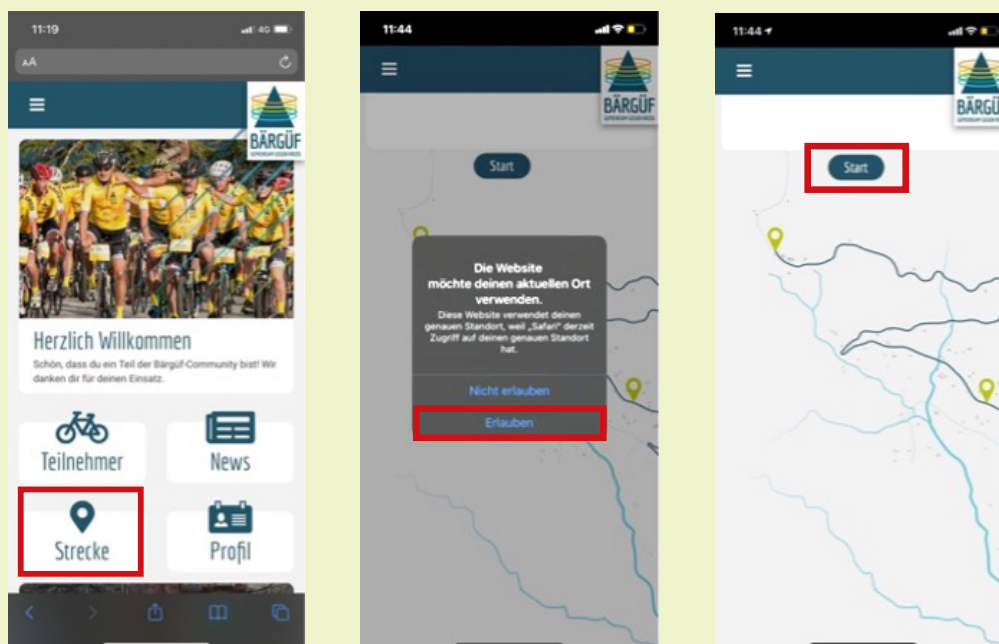


## Beim Start in Stalden

1. Installiertes BärGüF-App öffnen
2. Einloggen (Menü öffnen → auf Login klicken → Benutzerdaten gemäss Anmeldung eingeben)



3. Startseite öffnen oder oben rechts auf Logo klicken → Strecke auswählen → GPS Daten erlauben (Fahrt/Lauf kann nur vor Ort gestartet werden) → auf Start drücken & los geht es



## Beim Ende auf der Moosalp

1. BärGüF-App öffnen
2. Strecke anklicken → Button Stopp anklicken
3. Deine Daten wurden erfolgreich gespeichert.  
Hast du die Awards bereits entdeckt?  
Ab 2 Fahrten/Läufe erhältst du bereits die erste Auszeichnung 😊
4. DANKE FÜR DEINEN SOLIDARISCHEN EINSATZ!